

GUÍA VENTANILLA ÚNICA BAJA DE REGISTRO DE SUBMANUFACTURERAS IMMEX

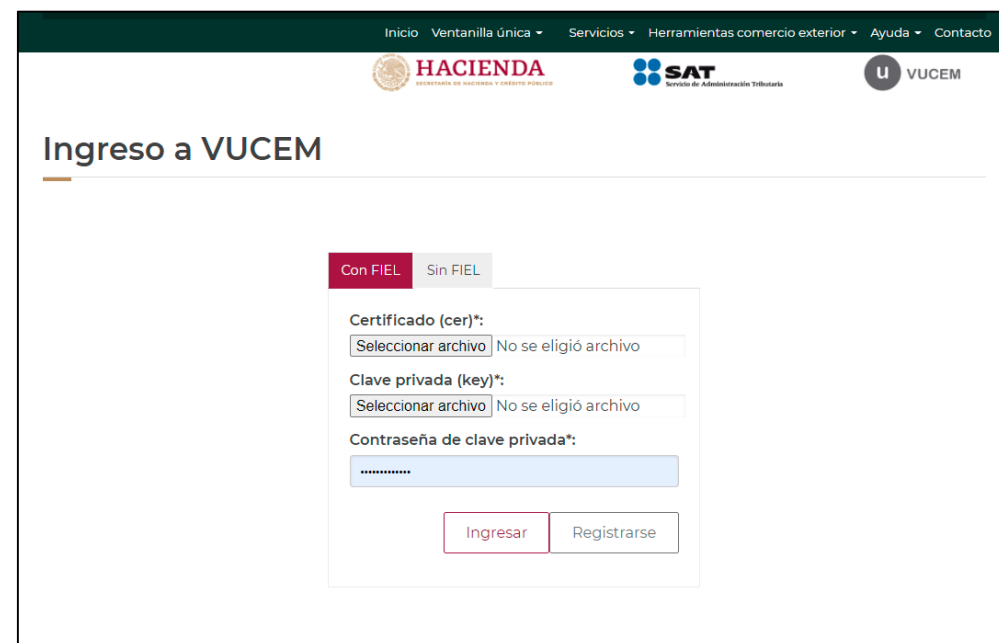
Dirección General de Facilitación Comercial y de Comercio Exterior

ECONOMÍA
SECRETARÍA DE ECONOMÍA



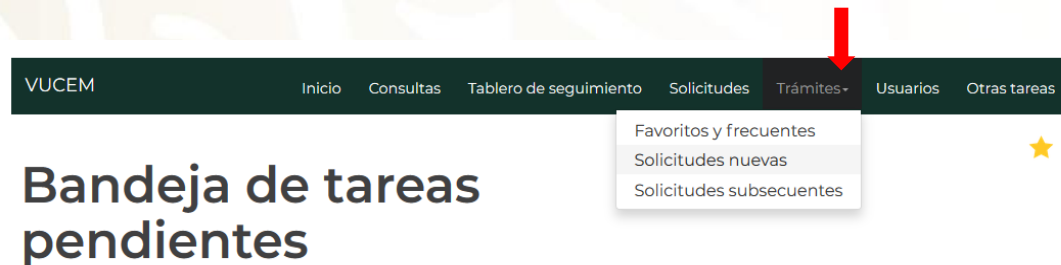
BAJA DE EMPRESAS SUBMANUFACTURERAS

1. Ingrese a la Ventanilla Única (VU) con su firma electrónica <https://www.ventanillaunica.gob.mx/vucem/Ingreso.html>



BAJA DE EMPRESAS SUBMANUFACTURERAS

2. Seleccione Trámites - Solicitudes nuevas



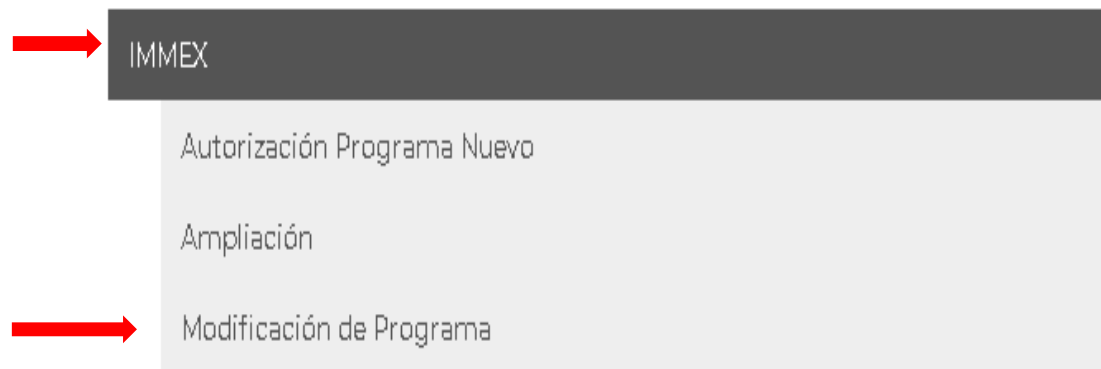
3. Seleccione - Secretaría de Economía



4. Seleccione IMMEX – Modificación de Programa – Modificación Baja de empresa submanufacturera

SE

Por favor elija el trámite que desea realizar.



Modificación Baja a fracciones autorizadas

Modificación Baja de domicilio de una planta, bodega o almacén

Modificación Baja de empresa submanufacturera

BAJA DE EMPRESAS SUBMANUFACTURERAS



5. Seleccione el folio del programa del que desea realizar el trámite

Registro de solicitud modificación programa IMMEX (Baja de empresa submanufacturera)

Lista de programas



Folio de programa	Tipo de programa
1-2021	Immex industrial

BAJA DE EMPRESAS SUBMANUFACTURERAS



6. De clic en la pestaña *Modificación*

En la pestaña Modificación, apartado Empresas submanufactureras, se listarán las empresas que pueden darse de baja.

VUCEM

[Inicio](#) [Consultas](#) [Tablero de seguimiento](#) [Solicitudes](#) [Trámites](#) [Usuarios](#) [Otras tareas](#)

Registro de solicitud modificación programa IMMEX (Baja de empresa submanufacturera)

Paso 1
Capturar solicitud

Paso 2
Requisitos necesarios

Paso 3
Anexar requisitos


Paso 4
Firmar solicitud

Solicitante

Modificación

Bitácora

Datos generales del solicitante

RFC: 
FCA9904266W0

Denominación o razón social:
FLETERA CARRETAS SA DE CV

Actividad económica preponderante:
Moldeo por fundición de piezas metálicas no ferrosas

Código de clasificación:

Nota:

Los datos mostrados en la pestaña "Solicitante" no son editables.

BAJA DE EMPRESAS SUBMANUFACTURERAS



7. Para dar de baja a una o más empresas, dar clic en el botón **Baja**, ubicado a la izquierda del RFC de la submanufacturera.

Solicitante

Modificación

Bitácora


Registro Federal de Contribuyentes:
FCA9904266W0

Representación federal:
COATZACOALCOS

Tipo de modificación:
Baja

Modificación de programa:
Empresa submanufacturera

Empresas submanufactureras

	Estatus	RFC	Razón social	Calle	Número interior	Núm exte
 Baja	Activada	AAL0409235E6	AGRICOLA ALPE S DE RL DE CV	CARRETERA INTERNACIONAL NUM. 15 MEXICO NOGALES KM 203		SN

- o En caso de requerirlo, es posible deseleccionar algún registro, presionando nuevamente el botón **Activar**, el cual cambiará su nombre nuevamente a **Baja**.

	Estatus	RFC	Razón social	Calle	Número interior	Núm exte
Activar	Baja	AAL0409235E6	AGRICOLA ALPE S DE RL DE CV	CARRETERA INTERNACIONAL NUM. 15 MEXICO NOGALES KM 203		SN

- o Las submanufactureras cuyo **estatus** se encuentre en **Baja**, serán las empresas que una vez firmado el trámite, serán dadas de baja.

	Estatus	RFC	Razón social	Calle	Número interior	Núm exte
Activar	Baja	AAL0409235E6	AGRICOLA ALPE S DE RL DE CV	CARRETERA INTERNACIONAL NUM. 15 MEXICO NOGALES KM 203		SN

8. De clic en el botón **continuar**, ubicado al final de la sección.

BAJA DE EMPRESAS SUBMANUFACTURERAS

9. En el apartado de requisitos obligatorios, se indicará que se deberá anexar un documento.

De clic en el botón *Continuar*

Paso 1
Capturar solicitud

Paso 2
Requisitos necesarios

Paso 3
Anexar requisitos

Paso 4
Firmar solicitud

Requisitos obligatorios

1 Documento con la leyenda 'NO APLICA'

1

Anterior

Continuar



10. En el apartado de carga de archivos, se deberá adjuntar un documento con la leyenda “No aplica”.

De clic en el *botón Adjuntar documentos*

Cargar archivos

Paso 1
Capturar solicitud

Paso 2
Requisitos necesarios

Paso 3
Anexar requisitos

Paso 4
Firmar solicitud

Si deseas adjuntar un nuevo documento, selecciona la opción --Adjuntar nuevo documento-- y presiona el botón "Adjuntar documentos".

Tipo de documentos	Documento	Ver documento
Documento con la leyenda 'NO APLICA':	-- Adjunta nuevo documento --	
	<div><div></div><div>Adjuntar documentos</div></div>	

Anterior

Continuar

BAJA DE EMPRESAS SUBMANUFACTURERAS



Adjuntar documentos

Para poder adjuntar tu documento, deberá cumplir las siguientes características:

- Debe ser formato PDF que no contenga formularios, objetos OLE incrustados, código java script, etc.
- No debe contener páginas en blanco.

Tipo de documento	Tamaño máximo permitido (en MB)	Resolución mínima de las imágenes contenidas (en DPIs)		
Documento con la leyenda 'NO APLICA'	10	300	<input type="button" value="Browse..."/>	No file selected.

La carga del documento puede tardar varios segundos, este tiempo dependerá del tamaño de tu archivo y de tu velocidad de conexión.

Cerrar

Adjuntar

11. De clic en *Browse*.

El documento que se adjunte deberá tener las siguientes características:

- Formato PDF.
(Sin formularios, objetos OLE incrustados, o Código JAVA script).
- Tamaño máximo de 10 MB.
- No páginas en blanco.
- Escalas de grises o blanco y negro.
- Resolución de 300 DPI.

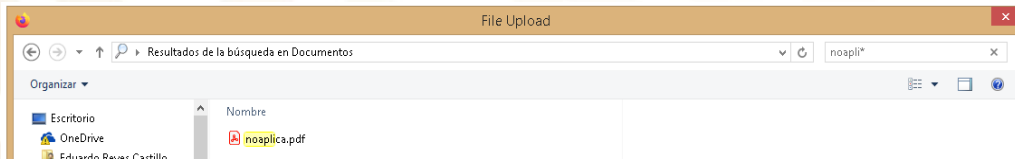
Nota:

Únicamente se deberá adjuntar un documento con la leyenda “No aplica”.

BAJA DE EMPRESAS SUBMANUFACTURERAS



12. Seleccione el archivo a adjuntar, y de clic en *abrir*.



13. Verifique que se encuentre adjunto el archivo seleccionado, y de clic en *adjuntar*.

Tipo de documento	Tamaño máximo permitido (en MB)	Resolución mínima de las imágenes contenidas (en DPIs)	
Documento con la leyenda 'NO APLICA'	10	300	<input type="button" value="Browse..."/> noaplica.pdf

La carga del documento puede tardar varios segundos, este tiempo dependerá del tamaño de tu archivo y de tu velocidad de conexión.

14. La VU validará el formato de los documentos, e indicará con "OK" que se encuentran correctos. De clic en *cerrar*.

Documento	Estatus	Mensajes
noaplica.pdf	Correcto	OK

version 1.2.0

15. De clic en *continuar*.

Tipo de documentos	Documento	Ver documento
Documento con la leyenda 'NO APLICA':	<input type="text" value="noaplica.pdf"/>	<input type="button" value="Ver"/>

BAJA DE EMPRESAS SUBMANUFACTURERAS

16. Firme el trámite.

VUCEM

InicioConsultasTablero de seguimientoSolicitudesTrámitesUsuariosOtras tareas

Firmar

Paso 1Capturar solicitud

Paso 2Requisitos necesarios

Paso 3Anexar requisitos

Paso 4Firmar solicitud

Certificado (cer)*:

Browse...No file selected.

Clave privada (key)*:

Browse...No file selected.

Contraseña de clave privada*:

Firmar

* Campos obligatorios

Anterior



17. Obtenga su **acuse** del trámite.

Acuse de recibo

Tu solicitud ha sido registrada con el siguiente número de folio <0200800300320213054000001>.

Acuse(s)

No.	Documento	Descargar
1	Acuse de recepción de trámite	
2	Acuse de resolución	

version 1.2.0

¿Dudas o comentarios? Escribenos a
[atencion.immex@economia.gob.mx!](mailto:atencion.immex@economia.gob.mx)

¡Síguenos en @SNICEmx! 

ECONOMÍA

SECRETARÍA DE ECONOMÍA

